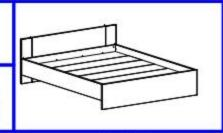
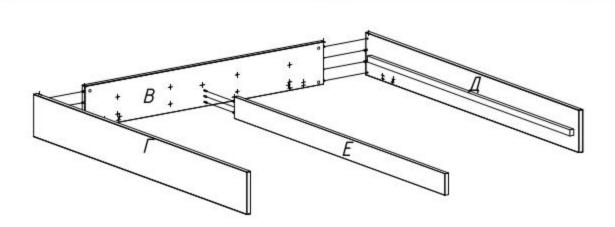
илкон

производственная фирма

Модель "Вена""София"

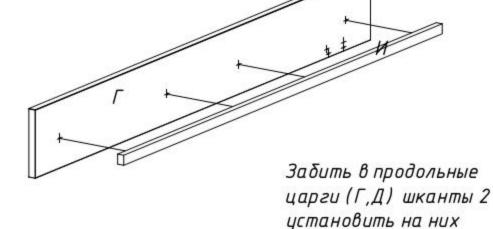
Кровать ВНАКР-2,СФКР-160, СФКР-140





Забить в поперечную (В) и продольные (Г,Д,Е) царги шканты 2 и вкрутить дюбеля 3 растекс. В поперечную царгу (В) забить продольные царги (Г,Д,) и стянуть стяжками растекс 3, продольную (Е) стянуть на стяжку 1.

В продольные царги прикрутить кроватные стяжки 7 винтами 5. В изножье (А) прикрутить винты 5 в верхнее и нижнее отверстия. В средней части изножья (А) вкрутить болты растекс 3 и установить шкант 2. Присоединить изножье (А) к продольным царгам (Г,Д,Е) установить остальные винты и стянуть. Продольную царгу (Е) стянуть стяжками З.



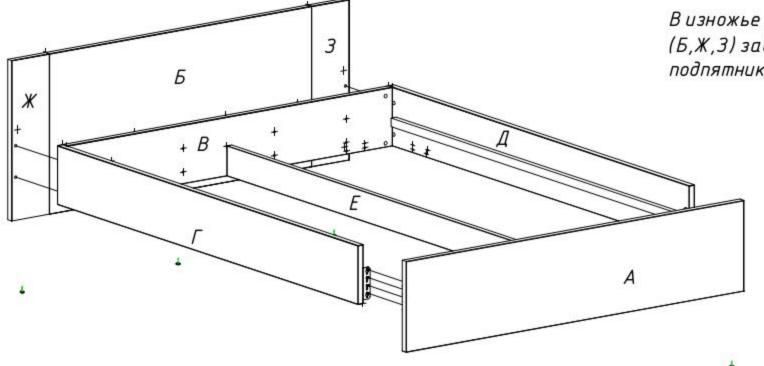
В изножье (А), изголовье (Б.Ж.З) забить подпятники 8.

> Сборка изголовья: В торцевые отверстия изголовья (Б) установить двойной болт (12), присоединить изголовья (Ж,3) стянуть стяжками

растекс (3).

упорную планку (И) и

стянуть саморезами 4.



Подложку (Г) настилить

сверху.

Б - Изголовье

В - Царга поперечная

Г – Царга продольная пр.

Д – Царга продольная лв.

Е – Царка продольная цн.

Ж – Изголовье пр. 3 - Изголовье лв.

И - Планка упорная

К – Подложка

